



## Katalog - Weitere Funktionen

### Funktionen der Menüleiste

Startseite	Mein Konto	UB-Systematik	Semesterapparate	Kontakt	Hilfe
------------	------------	---------------	------------------	---------	-------

#### Startseite

Über die Verlinkung zur „Startseite“ gelangen Sie zur Schnellsuche des Kataloges.

#### Mein Konto

Ausführliche Informationen zum Bibliothekskonto erhalten Sie in dem Selbstlernmaterial „[Bibliothekskonto](#)“.

#### UB-Systematik

Diese Systematik dient der fachlichen Einordnung der Medien und kennzeichnet den Standort in den Regalen des Freihand- und des Lesesaalbereichs. Hier können Sie die Systematik für Bücher und Zeitschriften abrufen.

#### Semesterapparate

Semesterapparate sind Literaturzusammenstellungen. Sie werden auf Wunsch von Dozent\*innen und Professor\*innen eingerichtet und sind für Studierende innerhalb der Öffnungszeiten zugänglich.

An beiden Standorten der Universitätsbibliothek finden Sie im jeweiligen Lesesaalbereich:

- **Temporäre Semesterapparate** zu einzelnen aktuellen Veranstaltungen (Vorlesungen, Seminare, Proseminare etc.) des jeweiligen Semesters
- **Dauersemesterapparate** zu Veranstaltungen, die in gleicher Form in mehreren Semestern angeboten werden

Im Katalog werden die Semesterapparate in der Verfügbarkeitsanzeige unter „Standort“ angezeigt.

Medien aus den Semesterapparaten sind **nicht ausleihbar**.

#### Kontakt


Hier finden Sie Links zu allen Kontaktdaten beider UB-Bereiche (Stadtmitte und Vaihingen), der dezentralen Bibliotheken und des Universitätsarchivs sowie eine Verlinkung zu „UB auf einen Blick“. Außerdem werden hier die Gebäudeöffnungs- und die Servicezeiten der Leihstellen der Universitätsbibliothek angezeigt.

#### Hilfe






Hier erhalten Sie **technische Hinweise** zur Nutzung des UB-Katalogs sowie Informationen zur **Schnellsuche**, zur **Erweiterten Suche**, zu Ihren **Suchergebnissen** und weiteren Funktionen. Des Weiteren bekommen Sie hier Erläuterungen zum **Vorbestellen**, zum **Bibliothekskonto** und zur **Menühandhabung**.

### Funktionen in der rechten Spalte der Kataloganzeige

#### Drucken

Über die Druckfunktion  rechts oberhalb der Navigationspfeile können ganze Trefferlisten oder auch ausgewählte Titel in der Vollanzeige ausgedruckt werden. Durch das Aktivieren des Häkchens ☒ können einzelne Titel ausgewählt werden.

## Merkliste

- Nach einer vorherigen Anmeldung im **Bibliothekskonto** können Sie über die Funktion „Merkliste“ Titel aus der Trefferliste speichern.
- Durch das Anklicken des Stern-Icons  **Merken** rechts in der Trefferliste werden die Titel zu einer Merkliste hinzugefügt.
- Die Löschung der Titel aus der Merkliste erfolgt durch nochmaliges Anklicken des Stern-Icons.  **in Merkliste**
- Enthält die Merkliste Titel wird dies am gefüllten Stern  **Merkliste** auf der rechten Seite der Kataloganzeige sichtbar.
- Ist die Merkliste leer, wird ein unausgefüllter Stern  **Merkliste** rechts neben der Trefferliste sichtbar.
- Erstellung von mehreren Merklisten mit einer individuellen Benennung möglich ->  **Neue Merkliste**

### Benennung der Merkliste

Bitte geben Sie Ihrer Merkliste eine Bezeichnung

Kurzbezeichnung	Merkliste 1	(max. 8 Zeichen)
Titel z. B. Vergabe eines Titels oder von Schlagwörtern		

- Sind mehrere Merklisten vorhanden, wird durch das Anklicken einer Liste diese an die erste Position platziert und wird zur **aktiven Merkliste**.
  - Hinzufügen der Titel zur aktiven Merkliste
  - Hinzufügen der Titel aus einer anderen Merkliste zur aktiven Liste durch nochmaliges Anklicken des gefüllten Stern-Icons, der jeweiligen Merkliste.
- Anklicken der aktiven Merkliste führt zur Anzeige der gespeicherten Titel.

## Merkliste

1  Grundkurs Rennwagentechnik : Einführung in das Zusammenwirken von Reifen, Fahrwerk, Aerodynamik, Differenzialsperren und Rahmen : von Lars Frömmig. (2019)

☐ Markieren

2  Ein Beitrag zur aerodynamischen Optimierung von Pkw Reifen : Felix Wittmeier (2014)

☐ Markieren


Wechsel zur Vollanzeige


Titelexport in ein Literaturverwaltungsprogramm

Über das Bibliothekskonto rechts in der Übersicht können Sie Ihre Merkliste wieder aufrufen. Hier können Sie diese auch wieder löschen, indem Sie eine Merkliste anklicken und auf „Merkliste löschen“ gehen.

## Meine Suchen

Nach einer vorherigen Anmeldung im **Bibliothekskonto** können Sie Ihre Rechercheergebnisse speichern.

Nach Anklicken des Buttons  **Meine Suche speichern** rechts in der Kataloganzeige geben Sie Ihrer Suche einen Namen bzw. einen Titel. Beim nächsten Katalogzugriff stehen Ihnen nach Anmeldung Ihre gespeicherten Suchanfragen wieder zur Verfügung.

Über das Bibliothekskonto rechts in der Übersicht können Sie Ihre Suchanfragen unter  **Meine Suchen** wieder aufrufen. Hier können Sie auch Ihre Suchen wieder löschen, indem Sie eine Position anklicken und den Button „Markierte Suche(n) löschen“ betätigen.

### Trefferliste als persönliches Suchprofil speichern

Hier vergeben Sie für Ihre Suche einen Titel

Titel in 'Meine Suchen'

### Meine Suchen

☐ [Aerodynamik](#)

☒ [Technische Mechanik](#)

**Haben Sie Fragen?** Das Bibliotheksteam hilft Ihnen gerne weiter -> [„Frag die UB“](#)